

策略數位服務有限公司

GCBAudit

操作手冊

第 1 版

策略數位服務有限公司

Strage Digital Services Ltd.

<http://www.sdsgroup.com.tw>

日期： 2020/04/06

## 目 錄

I. 修訂紀錄 .....	3
第一章 環境需求.....	4
1.1 本軟體執行權限需要「系統管理員」權限 .....	4
1.2 WINDOWS 作業系統 .....	4
1.3 安裝.NET FRAMEWORK.....	4
第二章 檢視政府組態基準.....	5
2.1 以系統管理員身分執行 GCBAUDIT.EXE 執行檔.....	5
2.2 選取作業系統 .....	5
2.3 選取分向執行檢測及設定 .....	6
2.4 電腦系統端掃描結果 .....	6
2.5 GPO 設定 .....	7
2.6 重設本機原則 .....	7
第三章 匯出 GCBAUDIT 掃描結果資料.....	8
3.1 匯出 EXCEL 檔.....	8
3.2 匯出 CSV 檔.....	8
3.3 結束 GCBAUDIT 工具 .....	9

## I. 修訂紀錄

版本編號	修訂日期	主要修訂摘要
1	109 年 04 月 06 日	初始撰寫

## 第一章 環境需求

### 1.1 本軟體執行權限需要「系統管理員」權限

### 1.2 Windows 作業系統

本軟體在 Windows7、Windows 8.1、Windows 10、Windows 2008、Windows2012、Windows 2016 作業系統下執行。

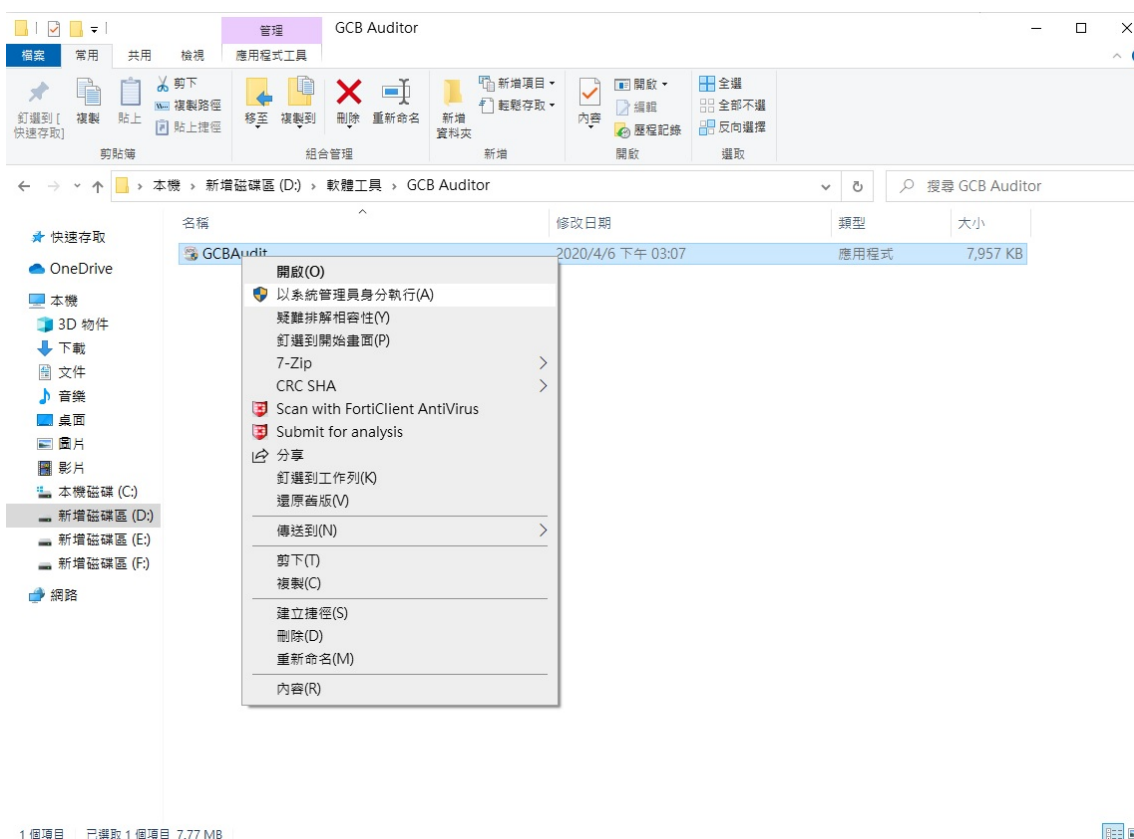
### 1.3 安裝.NET Framework

本軟體需在.NET Framework 4.5 以上的版本環境下執行。

## 第二章 檢視政府組態基準

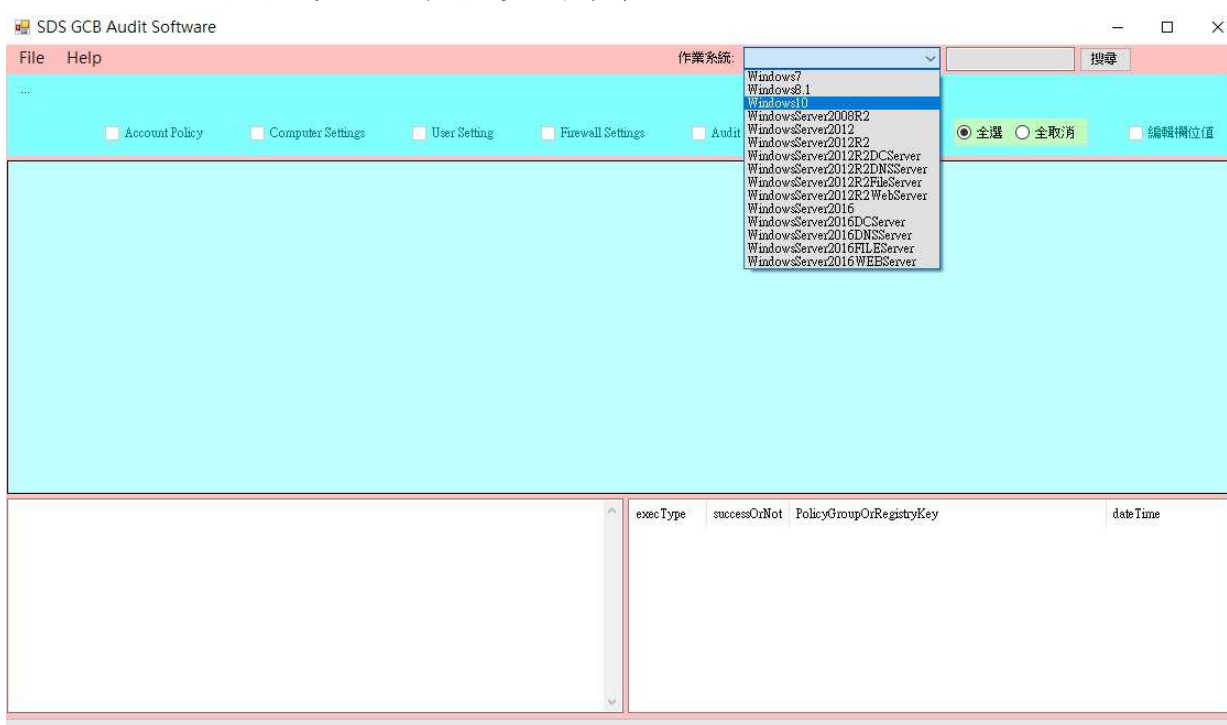
使用 GCBAudit 工具檢視資通訊設備是否符合政府所規範之政府組態基準。

### 2.1 以系統管理員身分執行 GCBAudit.exe 執行檔



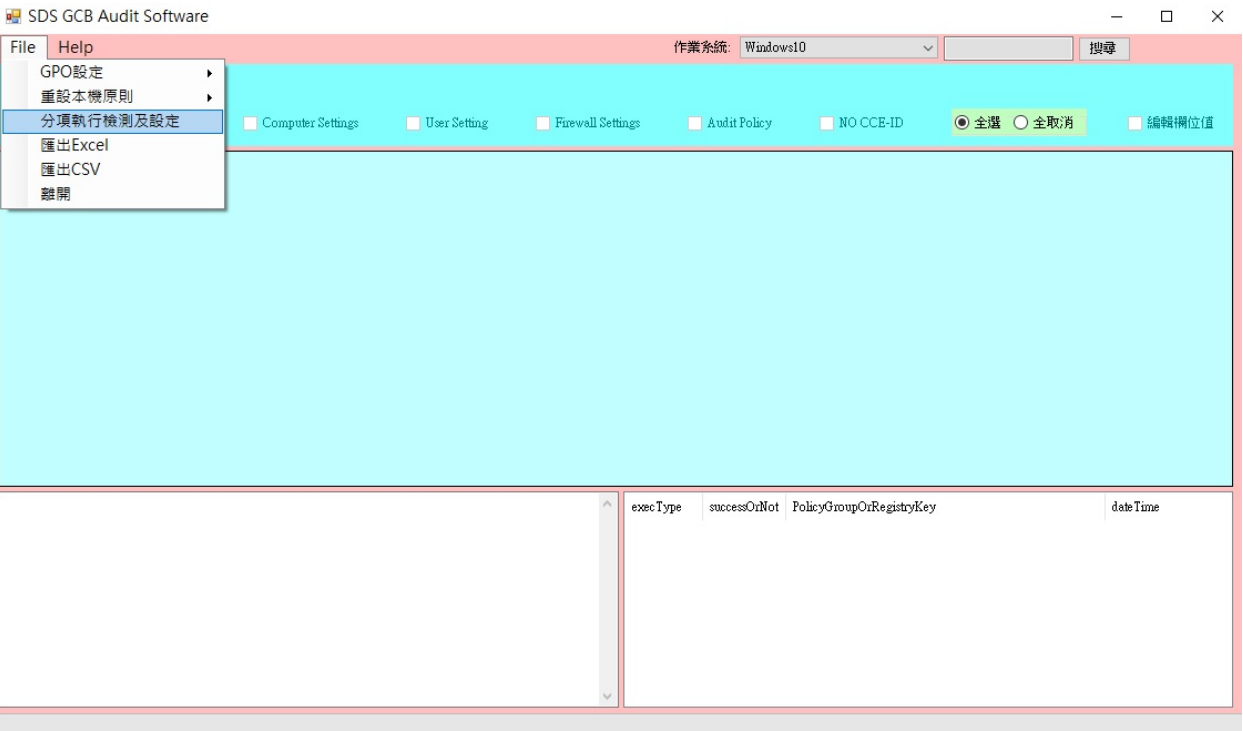
### 2.2 選取作業系統

從 GCBAudit 工具程式的功能表中選取作業系統。



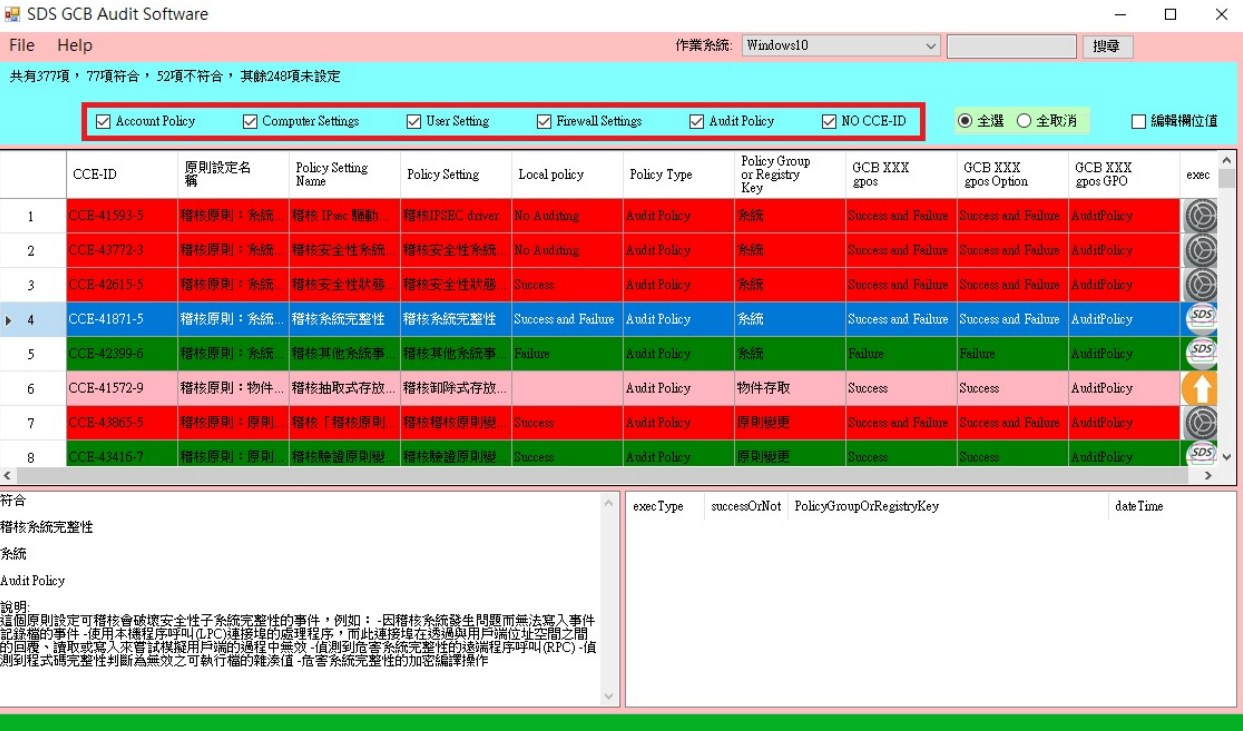
2.3 選取分向執行檢測及設定

在功能表中選取 File → 分向執行檢測及設定。



2.4 電腦系統端掃描結果

根據 GCBAudit 工具所掃描出的結果，檢視各系統端設定是否符合政府組態基準規範。



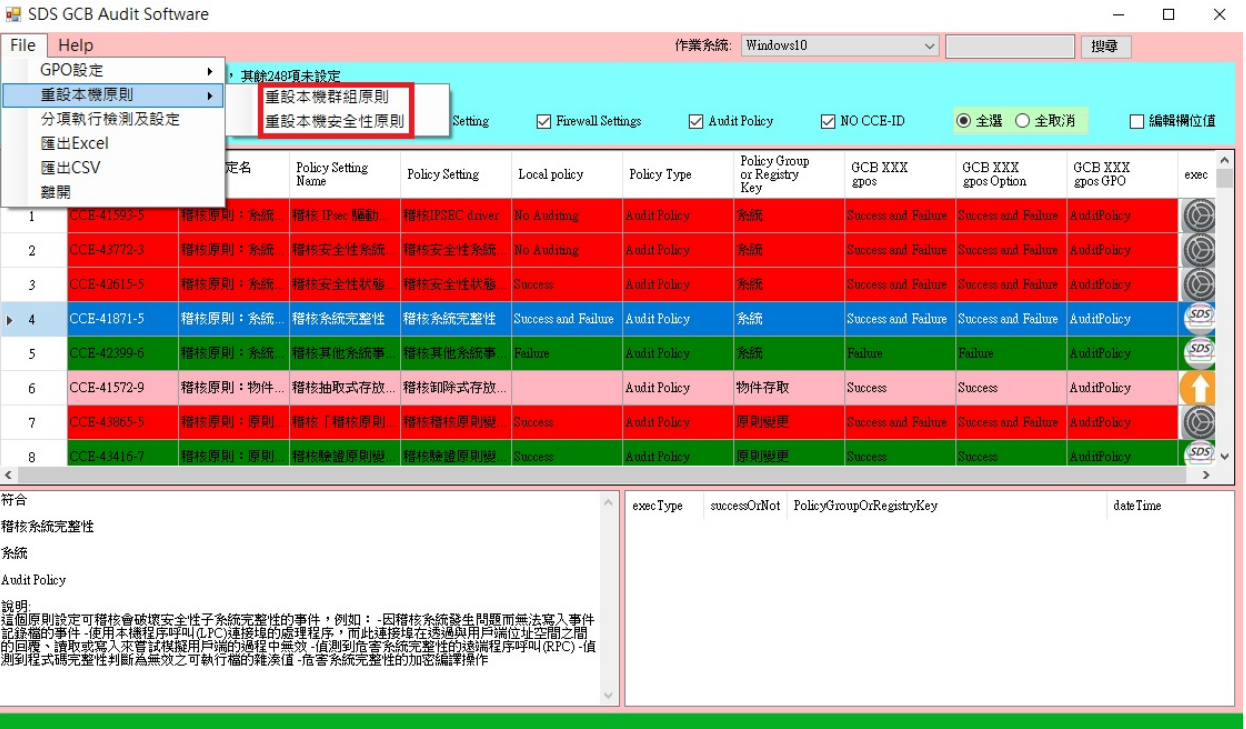
2.5 GPO 設定

GPO 為群組原則組態設定的集合物件，在功能表中選取 File → GPO 設定，選擇欲操作之設定：備份本機 GPO、還原本機 GPO、部屬 GCB 組態設定。



2.6 重設本機原則

在功能表中選取 File → 重設本機原則，選擇欲重設之本機原則：重設本機群組原則、重設本機安全性原則。

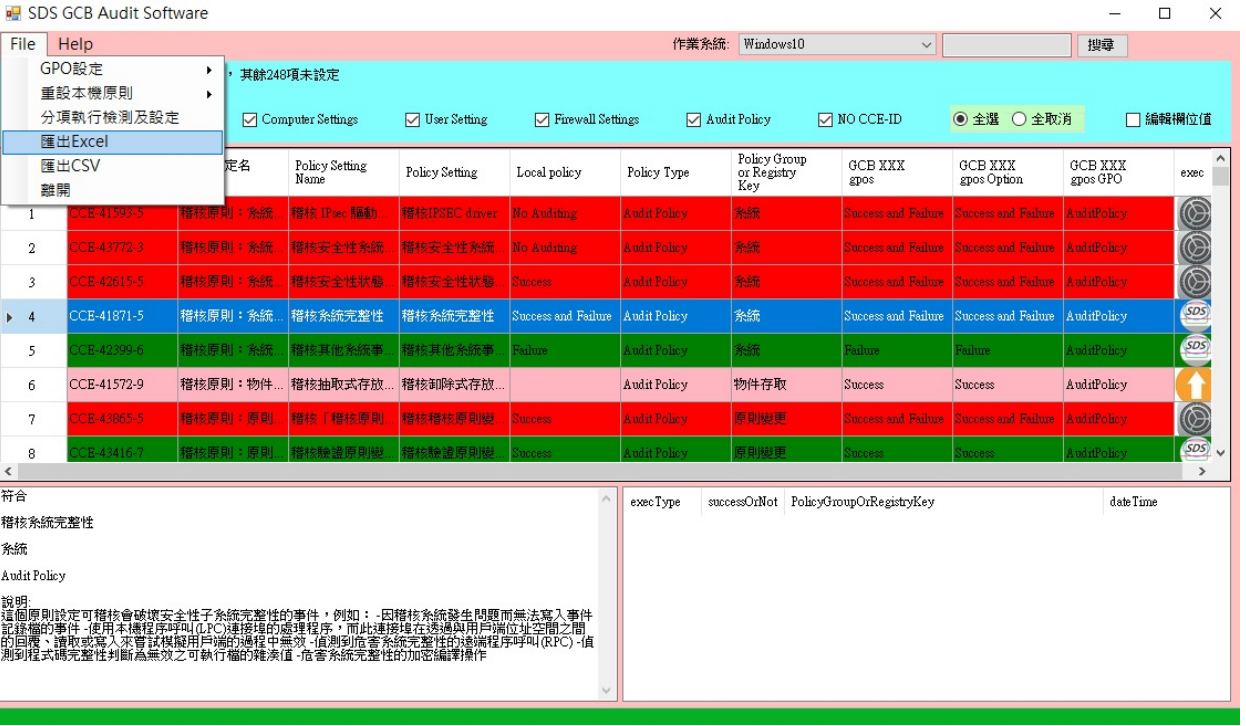




第三章 匯出 GCBAudit 掃描結果資料

3.1 匯出 Excel 檔

在功能表中選取 File → 匯出 Excel，匯出掃描結果，匯出的檔案會存放在該 GCBAudit 執行檔的原資料夾中。



3.2 匯出 CSV 檔

在功能表中選取 File → 匯出 CSV，匯出掃描結果，匯出的檔案會存放在該 GCBAudit 執行檔的原資料夾中。





3.3 結束 GCBAudit 工具

在功能表中選取 File → 離開，結束使用 GCBAudit 工具。

